







Statistieken

Naam formulier	enquete_ethiek_sportdiensten
Titel formulier	Enquête Sport en Ethiek (sportdiensten)
Aantal vragen	12
Totaal aantal ingevuld	36





1. Heeft jouw organisatie een code of conduct opgesteld? Zoja, welke thema's uit de ethiek zijn hierin verwerkt?

(Type vraag: Meerkeuze, meer antwoorden)

Antwoord	Aantal	Percentage	
Nee, we hebben geen code of conduct	21	58.33 %	
Ja, de rechten van het kind in de sport	9	25 %	
Ja, het respect voor diversiteit	1	2.78 %	
Ja, het tegengaan van racisme	1	2.78 %	
Ja, de fair playbeginselen	5	13.89 %	
Ja, andere	6	16.67 %	
Aantal respondenten	36		







2. Heb je al gehoord van de Panathlon Verklaring?

(Type vraag: Meerkeuze, meer antwoorden)

Antwoord	Aantal	Percentage	
Nee	3	8.33 %	
Ja en ondertekend	22	61.11 %	
Ja en niet ondertekend, het maakt volgens mij geen verschil uit	1	2.78 %	
Ja en niet ondertekend, maar het is een goed initiatief	10	27.78 %	
Aantal respondenten	36		







3. Wordt er binnen jouw organisatie gewerkt rond racisme?

(Type vraag: Meerkeuze, meer antwoorden)

Antwoord	Aantal	Percentage	
Nee	23	67.65 %	
Ja, passieve sensibiliseringscampagnes (poster, website, infosessies, ...)	7	20.59 %	
Ja, via opleggen van regels (code of conduct)	1	2.94 %	
Ja, via bestraffen van overtredingen	2	5.88 %	
Ja, via uitgewerkte projecten met actieve medewerking van de sporters	3	8.82 %	
Ja, andere	3	8.82 %	
Aantal respondenten	34		







4. Wordt er binnen jouw organisatie gewerkt rond fair play?

(Type vraag: Meerkeuze, meer antwoorden)

Antwoord	Aantal	Percentage	
Nee	15	41.67 %	
Ja, passieve sensibiliseringscampagnes (poster, website, infosessies, ...)	15	41.67 %	
Ja, via opleggen van regels (code of conduct)	4	11.11 %	
Ja, via bestraffen van overtredingen	3	8.33 %	
Ja, via uitgewerkte projecten met actieve medewerking van de sporters	2	5.56 %	
Ja, andere	5	13.89 %	
Aantal respondenten	36		

5. Wordt er binnen jouw organisatie gewerkt rond de kinderrechten?






(Type vraag: Meerkeuze, meer antwoorden)

Antwoord	Aantal	Percentage	
Nee	24	66.67 %	
Ja, passieve sensibiliseringscampagnes (poster, website, infosessies, ...)	9	25 %	
Ja, via opleggen van regels (code of conduct)	0	0 %	
Ja, via bestraffen van overtredingen	0	0 %	
Ja, via uitgewerkte projecten met actieve medewerking van de sporters	2	5.56 %	
Ja, andere	4	11.11 %	
Aantal respondenten	36		

6. Indien een toolkit voor ethiek wordt ontwikkeld (vb. door ICES), zouden volgende zaken opgenomen kunnen worden. Duid aan in welke mate je deze interessant vindt.




Achtergrondinformatie over het thema (wetvoorstellen, evolutie, geschiedenis, ...) *

(Type vraag: Keuzelijst)

Antwoord	Aantal	Percentage	
1=niet interessant	1	2.78 %	
2=minder interessant	6	16.67 %	
3=neutraal	11	30.56 %	
4=interessant	16	44.44 %	
5=zeer interessant	2	5.56 %	
Aantal respondenten	36		

7. Een opsomming van bestaande goede voorbeelden

(Type vraag: Keuzelijst)

Antwoord	Aantal	Percentage	
1=niet interessant	0	0 %	
2=minder interessant	1	2.78 %	
3=neutraal	6	16.67 %	

4=interessant	17	47.22 %	
5=zeer interessant	12	33.33 %	
Aantal respondenten	36		

8. Een praktische handleiding bij het opstellen van een code of conduct

(Type vraag: Keuzelijst)

Antwoord	Aantal	Percentage	
1=niet interessant	0	0 %	
2=minder interessant	2	5.56 %	
3=neutraal	4	11.11 %	
4=interessant	19	52.78 %	
5=zeer interessant	11	30.56 %	
Aantal respondenten	36		

9. Voorbeelden van spelvormen rond ethiek

(Type vraag: Keuzelijst)

Antwoord	Aantal	Percentage	
1=niet interessant	0	0 %	
2=minder interessant	1	2.78 %	
3=neutraal	5	13.89 %	
4=interessant	19	52.78 %	
5=zeer interessant	11	30.56 %	
Aantal respondenten	36		

10. Ethische checklist voor sporters en coaches

(Type vraag: Keuzelijst)

Antwoord	Aantal	Percentage	
1=niet interessant	0	0 %	
2=minder interessant	1	2.78 %	
3=neutraal	8	22.22 %	
4=interessant	18	50 %	
5=zeer interessant	9	25 %	
Aantal respondenten	36		

11. Tips en technieken voor de trainer

(Type vraag: Keuzelijst)

Antwoord	Aantal	Percentage	
1=niet interessant	0	0 %	
2=minder interessant	1	2.78 %	

3=neutraal	7	19.44 %	
4=interessant	15	41.67 %	
5=zeer interessant	13	36.11 %	
Aantal respondenten	36		

12. Kleine, praktische werkinstrumenten om ethisch gedrag te bevorderen (steekkaarten, nieuwjaarskaarten, ...)

(Type vraag: Keuzelijst)

Antwoord	Aantal	Percentage	
1=niet interessant	2	5.71 %	
2=minder interessant	3	8.57 %	
3=neutraal	8	22.86 %	
4=interessant	17	48.57 %	
5=zeer interessant	5	14.29 %	
Aantal respondenten	35		